

衛生福利部食品藥物管理署

111 年度「建立食品製造業者生產製造管理模板」

系統操作手冊



V1.2

關貿網路股份有限公司

中華民國 112 年 05 月 05 日

文件修訂歷史

版本	變更內容摘要	頁數	提供日期
V1.0	初版制訂。	All	111.12.09
V1.1	依照審查意見修改。	All	111.12.27
V1.2	更新系統畫面。	All	112.05.04

目錄

1	初次使用系統前設定事項.....	1
1.1	請先登入非登不可完成資料登錄.....	1
1.2	申請安裝模板.....	1
1.3	進入系統基本設定.....	3
2	建立食品製造業者生產製造管理模板.....	4
2.1	進入系統登入畫面.....	4
2.2	首頁說明.....	4
2.3	使用者管理.....	5
2.4	群組暨權限管理.....	6
2.5	公司資料.....	7
2.6	工廠資料.....	7
2.7	產品管理.....	8
2.8	原材料管理.....	10
2.9	產品原材料管理.....	12
2.10	交易對象管理.....	15
2.11	收貨登錄.....	17
2.12	製造登錄.....	21
2.13	交貨登錄.....	24
2.14	非追資料交換.....	28

1 初次使用系統前設定事項

1.1 請先登入非登不可完成資料登錄

1.2 申請安裝模板

1. 點選系統公告的模板下載連結。
2. 選擇登入方式後，可獲取系統授權金鑰，請將金鑰複製自行儲存。

食品業者登入



工商憑證登入

登入

提醒您：

1. 使用工商憑證前，請至工商憑證管理中心網站 <http://moeaca.nat.gov.tw/opencardlist.htm> 開卡，開卡問題請洽工商憑證管理中心 412-1166
2. 開卡完成後，請稍候8小時等待電腦處理憑證資料處理完成，即可使用工商登入本平臺操作。



自然人憑證登入

登入

提醒您：

請使用者務必下載HICOS卡片管理工具，並且使用HICOS最新版本，方能完整支援自然人憑證之讀取及使用，以避免用戶PIN碼被鎖或是無法使用之情形發生。



工商憑證授權之自然人憑證

統一編號：

登入

提醒您：

1. 若您尚未授權者，請至食品業者登錄平台/憑證授權中，進行授權憑證的設定。
<https://fadenbook.fda.gov.tw/>
2. 若您已設定完成憑證授權，即可使用工商憑證授權之自然人憑證操作。

3. 選擇安裝 ERP 按鈕下載安裝 ERP 系統。

公告說明

衛生福利部食品藥物管理署(下稱衛福部食藥署)為管理食品來源及流向資訊，於食品安全衛生管理法第9條第1項規定，食品業者應保存產品原材料、半成品及成品之來源相關文件；另食品良好衛生規範準則規定，食品製造業者所使用之原材料，應符合相關法令之規定，並有可追溯來源之相關資料或紀錄；每批成品銷售，應有相關文件或紀錄，且產品來源文件及流向紀錄皆應保存至少5年。

由於現行食品追溯追蹤管理資訊系統(非迫不可)，主要係針對資本額為新臺幣3,000萬元以上之食品製造業者，該規模之食品製造業者大多已有能力自行建立公司內部文件電子化的管理，而針對多數資本額小於3,000萬元之食品製造業者，仍需建立食品追溯追蹤制度，惟執行電子化的管理對於中小型企業仍具有難度。

因此衛福部食藥署建立「食品製造業者生產製造管理模板(簡易型ERP)」，協助中小型食品製造業者導入數位化的管理方式，便於業者記錄公司內部生產資訊，以完善產品來源及流向之管理機制。

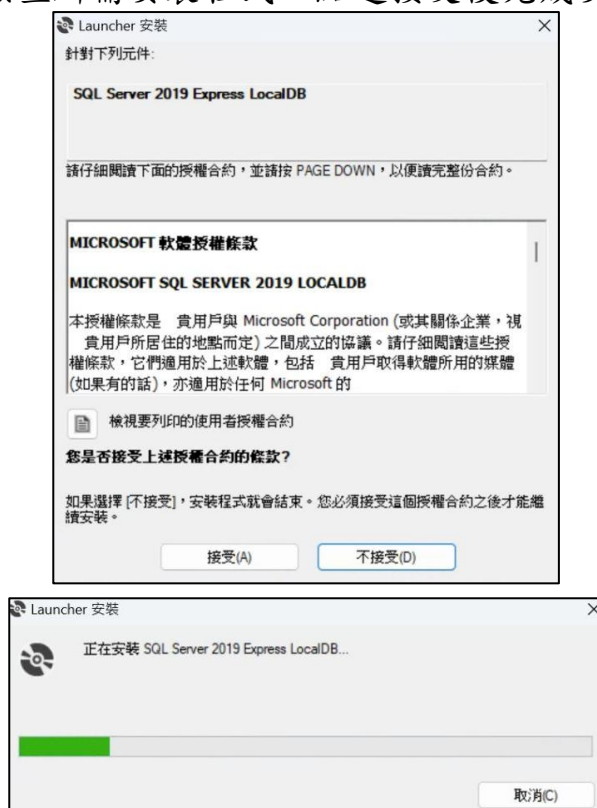
ERP系統授權金鑰：



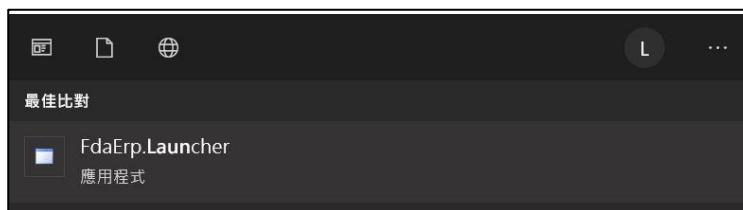
4. 點選下載的 setup.exe。



5. 自動檢查所需安裝程式，點選接受後完成安裝。



6. 點選 FdaErp.Launcher 啟動程式。



1.3 進入系統基本設定

1. 安裝後填入公司食品登錄字號與系統授權金鑰，輸入管理者密碼，管理者帳號為：admin。

初次使用，將進行系統基本設定

公司食品業登錄字號	<input type="text" value="12345678901234567890"/>
系統授權金鑰	<input type="text" value="12345678901234567890123456789012345678901234567890"/>
管理者密碼	<input type="password" value="123456"/>
管理者密碼確認	<input type="password" value="123456"/>

設定完成

2 建立食品製造業者生產製造管理模板

2.1 進入系統登入畫面

1. 填入註冊後取得的帳號密碼進行登錄，預設為系統管理者，具有「使用者管理」、「群組暨權限管理」功能。



請輸入使用者帳號

請輸入使用者密碼

登入

2.2 首頁說明

1. 中間上方顯示系統操作提示步驟。
2. 左方功能清單依據權限顯示功能清單。
3. 中間下方顯示統計資料。



食品生產製造管理系統

系統管理者，您好！ 上上加工廠

選單

- 系統維護
- 使用者管理
- 群組暨權限管理
- 非逾資料交換
- 基本資料維護
- 每日三步驟

開始四步驟

產品建檔 → 原材料建檔 → 產品原材料對應 → 交易對象建檔

每日三步驟

收貨登錄 (待登錄 11) → 製造登錄 (待登錄 4) → 交貨登錄 (待登錄 3)

依產品的統計

識別碼	食品分類	產品名稱	製造總淨重	交貨總淨重	庫存總淨重
1	01020300 香腸類	黑胡椒香腸	50公斤	15公斤	35公斤
2	02010101 豬油脂	豬油	10公斤	2公斤	8公斤

依現用原材料的收貨統計

識別碼	原料/材料	自編碼	名稱	收貨總淨重	退貨總淨重	使用總淨重	庫存總淨重
1	原料	1	豬絞肉	220公斤	0	50公斤	170公斤
5	原料	2	鹽衣	5公斤	0	4公斤	1公斤

2.3 使用者管理

1. 設定新增、修改、刪除使用者的帳號、基本資料、群組權限。
2. 可依照業務需求設定系統的使用者。

使用者管理 + 新增

識別碼	帳號	名稱	狀態	群組	
1	admin	系統管理者	正常	Administrators Maintainers Operators	修改 刪除
2	admin2	採購	正常	Maintainers Operators	修改 刪除

共 2 筆資料

新增使用者

* 登入帳號

* 登入密碼

* 名稱

所屬群組

識別碼	群組名稱	說明	加入
1	Administrators	系統管理者	<input type="checkbox"/>
2	Maintainers	基本資料維護者	<input type="checkbox"/>
3	Operators	每日登錄者	<input type="checkbox"/>

取消 儲存

2.4 群組暨權限管理

1. 設定新增/修改/刪除使用者的群組以及權限功能。

2. 可依照業務需求勾選開啟功能的群組權限。

使用者群組暨權限管理 新增

識別碼	名稱	說明	
1	Administrators	系統管理者	修改 刪除
2	Maintainers	基本資料維護者	修改 刪除
3	Operators	每日登錄者	修改 刪除

新增 群組

* 名稱

授權功能

識別碼	功能名稱	授權
1001	使用者管理	<input type="checkbox"/>
1003	群組暨權限管理	<input type="checkbox"/>
1004	群組資料交換	<input type="checkbox"/>
2001	公司資料	<input type="checkbox"/>
2002	工廠資料	<input type="checkbox"/>
2003	原料料管理	<input type="checkbox"/>
2004	交易對象管理	<input type="checkbox"/>
2005	產品管理	<input type="checkbox"/>
2006	產品原料料管理	<input type="checkbox"/>
3001	收貨登錄	<input type="checkbox"/>
3002	製油登錄	<input type="checkbox"/>
3003	交貨登錄	<input type="checkbox"/>

取消 儲存

2.5 公司資料

1. 帶入非登不可設定的資料

2. 後續可由非追交換資料功能時更新公司資料。

公司資料	
識別碼	1
登錄字號	A-197162640-00000-3
公司名稱	關貿網路股份有限公司
營業項目	<input checked="" type="checkbox"/> 製造及加工 <input checked="" type="checkbox"/> 輸入 <input checked="" type="checkbox"/> 販售
產品類別	<input type="checkbox"/> 非餐盒食品、非食品添加物 <input type="checkbox"/> 餐盒食品 <input checked="" type="checkbox"/> 食品添加物

2.6 工廠資料


1. 帶入非登不可設定的資料

2. 後續可由非追交換資料功能時更新公司資料。

工廠資料				
共 4 筆資料。				
識別碼	類別	登錄字號	名稱	產品類別
9312	食品工廠	B-197162640-04069-3	上上加工廠	<input checked="" type="checkbox"/> 非餐盒食品、非食品添加物 <input type="checkbox"/> 餐盒食品 <input checked="" type="checkbox"/> 食品添加物
9872	食品工廠	B-197162640-04107-6	4525	<input checked="" type="checkbox"/> 非餐盒食品、非食品添加物 <input checked="" type="checkbox"/> 餐盒食品 <input type="checkbox"/> 食品添加物
24894	食品工廠	A-197162640-04134-5	city	<input checked="" type="checkbox"/> 非餐盒食品、非食品添加物 <input type="checkbox"/> 餐盒食品 <input type="checkbox"/> 食品添加物
31144	食品工廠	E-197162640-04165-3	ffwf	<input checked="" type="checkbox"/> 非餐盒食品、非食品添加物 <input type="checkbox"/> 餐盒食品 <input type="checkbox"/> 食品添加物

2.7 產品管理

1. 顯示目前系統已建立的產品資料清單。
2. 輸入關鍵字(產品名稱)點選「查詢」來找產品資料。
3. 點選「新增」或「修改」，至新增修改產品頁面；點選「刪除」刪除該筆產品資料。



產品管理

查詢關鍵字 想找什麼，就輸入什麼。

查詢 新增 匯出

識別碼	食品分類	產品名稱	包裝規格數	建檔日期	更新日期	
4	07030000 其他經加工之豆類製品	瑪亞日曬豆-/熱泡/冷萃	1	2023-04-27	-	<button>修改</button> <button>刪除</button>
3	07030000 其他經加工之豆類製品	阿拉比卡掛耳包	1	2023-04-27	-	<button>修改</button> <button>刪除</button>
2	02010101 豬油脂	豬油	1	2023-03-29	-	<button>修改</button> <button>刪除</button>
1	01020300 香腸類	黑胡椒香腸	2	2023-03-27	-	<button>修改</button> <button>刪除</button>

共 4 筆

4. 填寫產品資訊，分別為食品分類、產品名稱、產品是否為受託代工。



修改產品

* 食品分類 07000000 穀類、塊根及塊莖原料及其製品
07030000 其他經加工之豆類製品

* 產品名稱 瑪亞日曬豆-/熱泡/冷萃

* 本產品為受託代工 否

包裝規格 + 新增包裝規格

識別碼	自編碼	包裝形式	加入日期	
5	7033013	10公克/包	2023-04-27	<button>修改</button> <button>移除</button>
6	7033014	500公克/包	2023-04-27	<button>修改</button> <button>移除</button>

取消 儲存

5. 新增該產品包裝規格，填寫包裝規格自編碼、包裝形式、包裝規格、包裝容器材質、基因改造標示，確定儲存該筆包裝規格，點選「刪除」刪除該筆包裝規格資料。

6. 輸入完包裝規格，點選儲存，儲存此產品資料。

修改 包裝規格

* 自編碼 7033013

* 包裝形式 ☒ 完整包裝 ☐ 散裝

* 包裝規格 10 公克 / 包

包裝容器材質

材質代碼	材質名稱	材質說明
09	PE	塑膠類-聚乙烯(Polyethylene)
10	PP	塑膠類-聚丙烯(Polypropylene)
12	PET	塑膠類-聚對苯二甲酸乙二酯[Poly(ethyleneterephthalate)]
23	金屬	金屬

* 基因改造標示 無標示 ，惟應檢附相關資料備查。
無使用黃豆、玉米、棉花、油菜、甜菜等食品原料。

取消 確定

7. 點選「匯出」，匯出產品清單 EXCEL。

產品管理

查詢關鍵字 想找什麼，就輸入什麼。

查詢 新增 匯出

	A	B	C	D	E	F	G	H
1	識別碼	食品大分彙	食品中分彙	食品小分彙	食品細分彙	名稱	建立時間	建立者識別碼
2	1	01000000	01020000	01020300		黑胡椒香腸	2023-03-27	1
3	2	02000000	02010000	02010100	02010101	豬油	2023-03-29	1
4	3	07000000	07030000			阿拉比卡掛耳包	2023-04-27	1
5	4	07000000	07030000			肯亞日曬豆-/熱泡/冷萃	2023-04-27	1

2.8 原材料管理

1. 顯示目前系統已建立的原材料資料清單。
2. 輸入關鍵字(產品名稱)點選「查詢」來找原材料資料。
3. 點選「新增」或「修改」，至新增修改原材料頁面；點選「刪除」刪除該筆原材料資料。

原材料管理

查詢關鍵字

原材料 ☒ 原料 ☒ 材料/物料

使用狀態 ☒ 計畫中 ☒ 使用中 ☐ 已停用

識別碼	原料/材料	食品分類	使用狀態	自編碼	名稱	建檔日期	
15	材料	無	使用中	4423042604	浸泡式咖啡包濾紙	2023-04-27	<input type="button" value="修改"/> <input type="button" value="刪除"/>
14	材料	無	使用中	4423042603	瑪亞日曬膠捲	2023-04-27	<input type="button" value="修改"/> <input type="button" value="刪除"/>
13	原料	07030000 其他經加工之豆類製品	使用中	723042502	瑪亞日曬豆	2023-04-27	<input type="button" value="修改"/> <input type="button" value="刪除"/>
12	材料	無	使用中	4423042602	阿拉比卡膠捲	2023-04-27	<input type="button" value="修改"/> <input type="button" value="刪除"/>
11	材料	無	使用中	4423042601	掛耳濾紙單個	2023-04-27	<input type="button" value="修改"/> <input type="button" value="刪除"/>
10	原料	07030000 其他經加工之豆類製品	使用中	723042501	阿拉比卡洗選豆	2023-04-27	<input type="button" value="修改"/> <input type="button" value="刪除"/>

4. 填寫原材料資訊，分別為原料/材料、食品分類、自編碼、名稱、是否含有肉類、使用狀態。

修改 原材料

原料/材料 ☒ 原料

食品分類

自編碼

名稱

是否含有肉類 ☐ 是 ☒ 否

使用狀態 ☐ 計畫中 ☒ 使用中 ☐ 已停用

包裝規格

識別碼	自編碼	供應商	包裝形式	加入日期	
11	723042501	D0002 (凱...有限公司)	60公斤/袋	2023-04-27	<input type="button" value="修改"/> <input type="button" value="刪除"/>

5. 新增該原材料包裝規格，填寫自編碼、供應商、產品追溯系統串接碼、包裝形式、包裝規格、原產地，確定儲存該筆包裝規格，點選「刪除」刪除該筆包裝規格資料。

6. 輸入完包裝規格，點選儲存，儲存此原材料資料。

修改 包裝規格

自編碼 723042501

供應商 D0002 (凱...有限公司)

包裝形式 ☒ 完整包裝 ☐ 散裝

包裝規格 60 公斤 / 袋

原產地 ER 厄利垂亞(原衣索比亞)

7. 點選「匯出」，匯出原材料清單 EXCEL。

原材料管理

查詢關鍵字 想找什麼，就輸入什麼。

原材料 ☒ 原料 ☒ 材料/物料

使用狀態 ☒ 計畫中 ☒ 使用中 ☐ 已停用

識別碼	原料/材料	食品大分羣	食品中分羣	食品小分羣	食品細分羣	自編碼	名稱	公開	含牛肉	含羊肉	含豬肉	含雞肉	含鴨肉	含鵝肉
1	原料	01000000	01010000	01010100	01010102	1	豬絞肉	是	否	否	是	否	否	否
2	原料	01000000	01010000	01010300	01010302	2	腸衣	是	否	否	否	否	否	否
3	原料	14000000	14060000	14060200		3	黑胡椒	是	否	否	否	否	否	否
4	原料	14000000	14010000	14010100		4	海鹽	是	否	否	否	否	否	否
5	原料	02000000	02010000	02010100	02010101	33	中油	是	否	否	否	否	否	否
6	原料	02000000	02010000	02010100	02010101	34	板油	是	否	否	否	否	否	否
7	原料	07000000	07030000			7230425	阿拉比卡洗選豆	否	否	否	否	否	否	否
8	材料					4423042	掛耳濾紙單個	否	否	否	否	否	否	否
9	材料					4423042	阿拉比卡膠捲	否	否	否	否	否	否	否
10	原料	07000000	07030000			7230425	肯亞日曬豆	否	否	否	否	否	否	否
11	材料					4423042	肯亞日曬膠捲	否	否	否	否	否	否	否
12	材料					4423042	浸泡式咖啡包濾紙	否	否	否	否	否	否	否
13	材料													

2.9 產品原材料管理

1. 顯示目前系統已建立的產品原材料資料清單。
2. 輸入關鍵字(自編碼、產品原材料名稱)點選「查詢」來找產品原材料資料。
3. 點選「新增」或「修改」，至新增修改產品原材料頁面；點選「刪除」刪除該筆產品原材料資料。

產品原材料管理

查詢關鍵字

想找什麼，就輸入什麼。

狀態 ☒ 計畫生產 ☒ 生產中 ☐ 已停產

查詢

新增

匯出

識別碼	自編碼	產品	包裝形式	狀態	建檔日期		
4	23042702	7033013(瑪亞日曬豆-/熟泡/冷萃)	10公克/包	生產中	2023-04-27	修改	刪除
3	23042701	7033782(阿拉比卡掛耳包)	10公克/包	生產中	2023-04-27	修改	刪除
2	33	12(豬油)	250公克/盒	生產中	2023-03-29	修改	刪除
1	1	1(黑胡椒香腸)	100公克/袋	生產中	2023-03-27	修改	刪除

4. 填寫產品原材料(BOM)資訊，分別為自編碼、產品、狀態，點選產品旁的放大鏡，可查詢已建立產品，；點選「刪除」刪除該筆 BOM 表的原材料資料連結。

新增 BOM表

* 自編碼: 230427010

* 產品: 7033014 (烤亞日曬豆-/熱泡/冷萃) 🔍

* 狀態: ☒ 計畫生產 ☐ 生產中 ☐ 已停產

備註/說明:

原材料清單 + 新增原材料

識別碼	原料/材料	自編碼	名稱	加入日期	
<新增>	材料	4423042604	浸泡式咖啡包濾紙		<button>移除</button>
<新增>	材料	4423042603	烤亞日曬膠捲		<button>移除</button>
<新增>	原料	723042502	烤亞日曬豆		<button>移除</button>

取消 儲存

5. 可輸入關鍵字查詢產品，點選確定，資料帶回 BOM 表。

產品查詢

查詢關鍵字: 想找什麼，就輸入什麼。

查詢

產品名稱	包裝識別碼	自編碼	包裝形式
烤亞日曬豆-/熱泡/冷萃	6	7033014	500公克/包
烤亞日曬豆-/熱泡/冷萃	5	7033013	10公克/包
阿拉比卡掛耳包	4	7033782	10公克/包
豬油	3	12	250公克/盒
黑胡椒香腸	2	2	500公克/袋
黑胡椒香腸	1	1	100公克/袋

共 6 筆

取消 確定

6. 新增該產品原材料(BOM)所需原材料(可多選)，點選確定逕行產品與原材料連結。

原材料查詢

查詢關鍵字

原材料 ☒ 原料 ☒ 材料/物料

查詢

識別碼	原料/材料	自編碼	名稱
15	材料	4423042604	浸泡式咖啡包濾紙
14	材料	4423042603	尚亞日曬膠捲
13	原料	723042502	尚亞日曬豆
12	材料	4423042602	阿拉比卡膠捲
11	材料	4423042601	掛耳濾紙單個
10	原料	723042501	阿拉比卡洗選豆
9	原料	34	板油
8	原料	33	牛油
7	原料	4	海鹽
6	原料	3	黑胡椒

共 12 筆 [下一頁 >](#)

已選取 3 項原材料 [取消](#) [確定](#)

7. 點選「匯出」，匯出產品原材料清單資料 EXCEL。

產品原材料管理

查詢關鍵字

狀態 ☒ 計畫生產 ☒ 生產中 ☐ 已停產

查詢 **新增** **匯出**

	A	B	C	D	E	F
1	識別碼	自編碼	產品自編碼	包裝形式	狀態	建立時間
2	1	1	1	100公克/袋	生產中	2023-03-27
3	2	33	12	250公克/盒	生產中	2023-03-29
4	3	23042701	7033782	10公克/包	生產中	2023-04-27
5	4	23042702	7033013	10公克/包	生產中	2023-04-27
6	5	230427010	7033014	500公克/包	生產中	2023-04-27

2.10 交易對象管理

1. 顯示目前系統已建立的交易對象資料清單。
2. 輸入關鍵字(自編碼、交易對象名稱)點選「查詢」來找交易對象資料。
3. 點選「新增」或「修改」，至新增修改交易對象頁面；點選「刪除」刪除該筆交易對象資料。

交易對象管理

查詢關鍵字

上/下游關係 ☒ 國內上游供應商 ☒ 國外上游供應商 ☒ 國內下游客戶 ☒ 國外下游客戶

識別碼	自編碼	名稱	統一編號	登錄字號	縣市	建檔日期		
13	D0004	浩 [] 有限公司	52 []	B-15 []-00001-2	台中市 北區	2023-04-27	<input type="button" value="修改"/>	<input type="button" value="刪除"/>
12	D0003	成 [] 有限公司	74 []	N-17 []-00000-1	新竹縣 新豐鄉	2023-04-27	<input type="button" value="修改"/>	<input type="button" value="刪除"/>
11	T0003	綠 [] 股份有限公司	07 []	A-10 []-00000-2	新竹市 東區	2023-04-27	<input type="button" value="修改"/>	<input type="button" value="刪除"/>
10	D0002	凱 [] 有限公司	82 []	B-18 []-00000-3	桃園市 平鎮區	2023-04-27	<input type="button" value="修改"/>	<input type="button" value="刪除"/>
9	C0001	凱 []	24 []	B-22 []-00000-4	台中市 大里區	2023-04-27	<input type="button" value="修改"/>	<input type="button" value="刪除"/>

4. 填寫交易對象資訊，分別為上/下游關係、自編碼、統一編號、名稱、登錄字號、聯絡地址、聯絡人姓名、連絡電話。

5. 上游關係可選擇國內上游供應商或國外上游供應商；下游關係可選擇國內下游客戶或國外下游客戶。

修改 交易對象

* 上/下游關係 ☒ 國內上游供應商 ☐ 國外上游供應商 ☐ 國內下游客戶 ☐ 國外下游客戶

* 自編碼 D0004 * 統一編號 52

* 名稱 浩有限公司

* 登錄字號 ☒ 食品業者 ☐ 非食品業者 ☐ 非公告規模之食品業者 ☐ 香料購買者 ☐ 其它原因
B-15-00001-2

* 聯絡地址 台中市 北區 雙段8巷11號

* 聯絡人姓名 張 * 聯絡電話 04-52

取消 儲存

6. 點選「匯出」，匯出交易對象清單 EXCEL。

交易對象管理

查詢關鍵字 想找什麼，就輸入什麼。

上/下游關係 ☒ 國內上游供應商 ☒ 國外上游供應商 ☒ 國內下游客戶 ☒ 國外下游客戶

查詢 新增 匯出

	A	B	C	D	E	F	G	H	I	J	K	L	M	N
1	識別碼	自編碼	名稱	統一編號	登錄字號	來源登錄字號	國內供應商	國內客戶	國外供應商	國外客戶	縣市	鄉鎮區	地址	聯絡人姓名
2	11	台灣	有限公司	12	非登不可	A-19	是	否	否	否	台北	內湖區	陽光	張小姐
3	22	小磨	有限公司	34	非登不可	B-13	是	否	否	否	台中	西屯區	協和	董先生
4	43	綠島	有限公司	83	非登不可	V-20	是	否	否	否	台東	綠島鄉	公館	楊小姐
5	55	全家	店	81	非登不可	A-20	否	是	否	否	台北	大同區	台北	吳小姐
6	612	嘉一	有限公司	22	非登不可	A-12	是	否	否	否	台北	萬華區	桂樹林	林小姐
7	833	家福	公司	22	非登不可	A-12	否	是	否	否	台北	萬華區	台北	王先生
8	9 C0001	凱行		24	非登不可	B-22	否	是	否	否	台中	大里區	八德	陳
9	10 D0002	凱	有限公司	82	非登不可	B-18	是	否	否	否	桃園	平鎮區	洪圳	李
10	11 T0003	綠色	有限公司	07	非登不可	A-10	是	是	否	否	新竹	東區	高翠	謝
11	12 D0003	成天	公司	74	非登不可	N-17	是	否	否	否	新竹	新豐鄉	尚仁	簡
12	13 D0004	浩正	公司	52	非登不可	B-15	是	否	否	否	台中	北區	雙十	張

2.11 收貨登錄

1. 顯示目前系統已建立的收貨資料清單。
2. 輸入申報日期、收貨日期、原材料、供應商點選「查詢」來找收貨登錄資料。
3. 點選「新增」或「修改」，至新增修改收貨頁面；點選「刪除」刪除該筆收貨資料。

收貨登錄

申報方式 ☒ 全部 ☐ 有收貨 ☐ 無收貨

申報日期 2022-01-01 ~ 2023-04-27 收貨日期 2022-01-01 ~ 2023-04-27

原材料 供應商

查詢 收貨登錄 匯出 待申報查詢

識別碼	申報日期	原材料	供應商	收貨總淨重	使用總淨重	退貨總淨重	報廢總淨重
12	2023-04-02	4423042602 (阿拉比卡膠)	D0003 (成...有限公司)	5公斤	0	0	0
11	2023-03-31	4423042601 (橡耳濾紙單個)	T0003 (綠色...有限公司)	10公斤	0	0	0
10	2023-04-01	723042501 (阿拉比卡洗選豆)	D0002 (凱...有限公司)	300公斤	0	0	0
9	2023-04-01	34 (板油)	12 (嘉一...股份有限公司)	100公斤	0	0	0

4. 填寫收貨採購資訊，分別為申報方式、申報日期、原材料、供應商。

新增 收貨記錄

* 申報方式 ☒ 有收貨 ☐ 無收貨 * 申報日期 2023-04-01

* 原材料 723042501 (阿拉比卡洗選豆)

原料規格自編碼 723042501 包裝形式 60公斤/袋

* 供應商 D0002 (凱...有限公司) * 批號 23042701

* 製造日期 2023-02-01 * 有效日期 2025-02-01

* 收貨日期 2023-04-01 * 收貨淨重(公斤) 300

取消 儲存

5. 點選原材料旁的放大鏡，可搜尋要收貨的原材料，點選需收貨的原材料，若收貨為原料並點選該原料的規格，再點選確定，資料傳回收貨登錄頁面；若收貨為材料，點選確定後，資料傳回收貨登錄頁面，再選擇供應商。

原材料查詢

查詢關鍵字: 想找什麼，就輸入什麼。

原材料 ☒ 原料 ☒ 材料/物料

查詢

識別碼	原料/材料	自編碼	名稱
15	材料	4423042604	淺泡式咖啡包濾紙
14	材料	4423042603	肯亞日曬膠捲
13	原料	723042502	肯亞日曬豆
12	材料	4423042602	阿拉比卡膠捲
11	材料	4423042601	掛耳濾紙單個
10	原料	723042501	阿拉比卡洗選豆

原料規格查詢

識別碼	自編碼	供應商	產品追溯系統申接碼	包裝形式
11	723042501	D0002 (凱...有限公司)		60公斤/袋

取消 確定

新增 收貨記錄

* 申報方式 ☒ 有收貨 ☐ 無收貨 * 申報日期 2023-04-01

* 原材料 723042501 (阿拉比卡洗選豆)

原料規格自編碼 723042501 包裝形式 60公斤/袋

* 供應商 D0002 (凱...有限公司) * 批號

* 製造日期 * 有效日期

* 收貨日期 * 收貨淨重(公斤)

6. 填寫批號、製造日期、有效日期、收貨日期、收貨淨重、退貨淨重，點選儲存完成。

新增 收貨記錄

* 申報方式 ☒ 有收貨 ☐ 無收貨

* 申報日期 2023-04-01

* 原材料 723042501 (阿拉比卡洗選豆)

原料規格自編碼 723042501 包裝形式 60公斤/袋

* 供應商 D0002 (凱有限公司)

* 批號 23042701

* 製造日期 2023-02-01

* 有效日期 2025-02-01

* 收貨日期 2023-04-01

* 收貨淨重(公斤) 300

取消 儲存

7. 點選「匯出」，匯出收貨登錄清單 EXCEL。

收貨登錄

申報方式 ☒ 全部 ☐ 有收貨 ☐ 無收貨

申報日期 2022-01-01 ~ 2023-04-27

收貨日期 2022-01-01 ~ 2023-04-27

原材料

供應商

查詢 收貨登錄 匯出 待申報查詢

	A	B	C	D	E	F	G	H	I	J
1	識別碼	申報日期	原材料自編碼	批號	製造日期	有效日期	收貨日期	收貨淨重(公斤)	退貨淨重(公斤)	建立時間
2	1	2023-03-01	1	a	2023-02-01	2023-09-30	2023-03-27	100	0	2023-03-27 16:47:00
3	2	2023-03-01	1	b	2023-03-01	2023-05-06	2023-03-25	100	0	2023-03-27 16:49:00
4	3	2023-03-01	2	c	2023-03-01	2023-05-31	2023-03-24	5	0	2023-03-27 16:50:00
5	4	2023-03-01	3	d	2023-01-01	2023-12-31	2023-03-23	1	0	2023-03-27 16:50:00
6	5	2023-03-01	4	e	2023-01-02	2023-12-31	2023-03-23	1	0	2023-03-27 16:51:00
7	6	2023-03-01	1	20230101	2023-01-01	2023-02-28	2023-01-15	20	0	2023-03-29 14:40:00
8	7	2023-03-01	34	20230329	2023-03-01	2023-04-30	2023-03-28	120	0	2023-03-29 15:41:00
9	8	2023-03-01	33	20230329	2023-03-21	2023-05-31	2023-03-27	150	0	2023-03-29 15:49:00
10	9	2023-04-01	34	20230101	2023-02-27	2023-11-29	2023-04-01	100	0	2023-04-14 09:04:00
11	10	2023-04-01	723042501	23042701	2023-01-31	2025-01-31	2023-03-31	300	0	2023-04-27 20:31:00
12	11	2023-03-31	4423042601	23032501	2023-01-09	2025-02-04	2023-03-30	10	0	2023-04-27 20:32:00
13	12	2023-04-02	4423042602	23040301	2023-02-28	2025-03-28	2023-04-02	5	0	2023-04-27 20:33:00

8. 點選「待申報查詢」，系統顯示尚未完成收貨的原材料清單。



9. 點選「收貨登錄」按鈕，可進行該筆原材料收貨資料登錄；若原物料無收貨，可點選「申報無收貨」按鈕，將申報方式設為無收貨。

待申報清單

全選	識別碼	原料/材料	自編碼	名稱	建檔日期	
<input type="checkbox"/>	1	原料	1	豬絞肉	2023-03-27	收貨登錄
<input type="checkbox"/>	5	原料	2	腰衣	2023-03-27	收貨登錄
<input type="checkbox"/>	6	原料	3	黑胡椒	2023-03-27	收貨登錄
<input type="checkbox"/>	7	原料	4	海鹽	2023-03-27	收貨登錄
<input type="checkbox"/>	8	原料	33	中油	2023-03-29	收貨登錄
<input type="checkbox"/>	11	材料	4423042601	掛耳濾紙單個	2023-04-27	收貨登錄
<input type="checkbox"/>	13	原料	723042502	肯亞日曬豆	2023-04-27	收貨登錄
<input type="checkbox"/>	14	材料	4423042603	肯亞日曬膠捲	2023-04-27	收貨登錄
<input type="checkbox"/>	15	材料	4423042604	浸泡式咖啡包濾紙	2023-04-27	收貨登錄
共 9 筆資料						

關閉 申報無收貨

2.12 製造登錄

1. 顯示目前系統已建立的製造資料清單。
2. 輸入申報日期、原材料、BOM 表點選「查詢」來找製造登錄資料。
3. 點選「新增」或「修改」，至新增修改製造頁面；點選「刪除」刪除該筆製造資料。

製造登錄

申報方式 ☒ 全部 ☐ 有製造 ☐ 無製造

申報日期 2022-01 ~ 2023-04

原材料 BOM表

申報日期	產品名稱	產品原材料自編碼	批號	製造日期	有效期限	製造總淨重	出貨總淨重	庫存總淨重
2023-04-01	阿拉比卡掛耳包	23042701	23042801	2023-04-02	2024-04-07	20公斤	0	20公斤
2023-03-01	辣油	33	20220713	2023-02-27	2023-07-12	5公斤	0	5公斤
2023-03-01	辣油	33	20230329	2023-03-29	2023-12-30	5公斤	2公斤	3公斤
2023-03-01	黑胡椒香腸	1	20230327	2023-03-27	2023-08-31	50公斤	15公斤	35公斤

共 4 筆

4. 填寫製造資訊，分別為申報方式、申報日期、BOM 表、批號、製造日期、有效日期、製造總淨重。

新增 製造記錄

* 申報方式 ☒ 有製造 ☐ 無製造

* 申報日期 2023-04-01

* BOM表 23042701

* 批號 23042801

* 製造日期

* 有效日期

* 製造總淨重(公斤)

4423042602: 阿拉比卡膠捲

供應商	批號	製造日期	有效日期	收貨日期	收貨淨重	可使用淨重	使用淨重(公斤)	
D0003 (威利有限公司)	2304280101	2023-03-01	2024-06-03	2023-04-03	2公斤	2公斤	0	移除
D0003 (威利有限公司)	23040301	2023-02-28	2025-03-28	2023-04-02	5公斤	4.5公斤	0	移除

4423042601: 掛耳濾紙單個

供應商	批號	製造日期	有效日期	收貨日期	收貨淨重	可使用淨重	使用淨重(公斤)	
T0003 (維多利有限公司)	23032501	2023-01-09	2025-02-04	2023-03-30	10公斤	9公斤	0	移除

5. 點選 BOM 表旁的放大鏡，可搜尋要製造的產品原材料，點選需製造的產品，再點選確定，資料傳回製造登錄頁面。

BOM表查詢

查詢關鍵字

查詢

識別碼	產品自編碼	產品名稱	包裝自編碼	包裝形式
5	230427010	烤亞日罐豆-/熱泡/冷萃	7033014	500公克/包
4	23042702	烤亞日罐豆-/熱泡/冷萃	7033013	10公克/包
3	23042701	阿拉比卡掛耳包	7033782	10公克/包
2	33	豬油	12	250公克/盒
1	1	黑胡椒香腸	1	100公克/袋

共 5 筆

取消 **確定**

6. 點選「匯出」，匯出製造登錄清單 EXCEL。

製造登錄

申報方式 ☒ 全部 ☐ 有製造 ☐ 無製造

申報日期 ~

原材料

BOM表

查詢 **製造登錄** **匯出** **待申報查詢**

	A	B	C	D	E	F	G	H	I
1	識別碼	申報日期	產品原材料自編碼	批號	製造日期	有效日期	製造淨重(公斤)	建立時間	建立者識別碼
2	1	2023-03-01	黑胡椒香腸	1	20230327	2023-03-27	2023-08-31	50	2023-03-27 16:5
3	2	2023-03-01	豬油	33	20230329	2023-03-29	2023-12-30	5	2023-03-29 15:5
4	4	2023-03-01	豬油	33	20220713	2023-02-27	2023-07-12	5	2023-03-30 14:5
5	1004	2023-04-01	阿拉比卡掛耳包	23042701	23042801	2023-04-02	2024-04-07	20	2023-04-28 09:1

7. 點選「待申報查詢」，系統顯示尚未完成製造的 BOM 表清單。



製造登錄

申報方式 ☒ 全部 ☐ 有製造 ☐ 無製造

申報日期 2022-01 ~ 2023-04

原材料 查詢

BOM表 查詢

查詢 製造登錄 匯出 待申報查詢

8. 點選「製造登錄」按鈕，可進行該筆 BOM 表製造資料登錄；若 BOM 表無製造，可點選「申報無製造」按鈕，將申報方式設為無製造。



待申報清單

共 1 筆資料。

全選	識別碼	自編碼	產品名稱	建檔日期	
<input type="checkbox"/>	1	BOM1	(金採茶槽) 20221125P	2022-11-25	製造登錄

關閉 申報無製造

2.13 交貨登錄

1. 顯示目前系統已建立的交貨資料清單。
2. 輸入申報日期、產品、製造紀錄點選「查詢」來找交貨登錄資料。
3. 點選「新增」或「修改」，至新增修改交貨頁面；點選「刪除」刪除該筆交貨資料。

交貨登錄

申報方式 ☒ 全部 ☐ 有交貨 ☐ 無交貨

申報日期 2022-01 ~ 2023-04

產品

製造紀錄

查詢 交貨登錄 匯出 待申報查詢

識別碼	申報日期	產品	交貨總淨重	退貨總淨重	下游業者	建檔日期	
4	2023-04-01	7033782 (阿拉比卡掛耳包)	20公斤	0	C0001 (興行)	2023-04-28	修改 刪除
3	2023-03-01	12 (豬油)	2公斤	0	33 (聚興有限公司)	2023-03-29	修改 刪除

4. 填寫交貨採購資訊，分別為申報方式、申報日期、製造紀錄、交貨類別。
5. 交貨類別中的自用類別，分為樣品、贊助品、贈品、檢體、展覽、研發測試品、耗損品與其他自用品。

新增 交貨記錄

* 申報方式 ☒ 有交貨 ☐ 無交貨

* 申報日期 2023-04-01

* 製造紀錄 7033782, 阿拉比卡掛耳包, 批號 23042801, 製造日期 2023-04-02

* 製造總淨重 20公斤

* 其它交貨總淨重 0

* 庫存總淨重 20公斤

* 交貨類別 ☒ 交貨給下游業者 ☐ 販售給消費者 ☐ 自用 ☐ 工廠自用 ☐ 報廢

下游業者

識別碼	下游業者	交貨日期	交貨淨重	退貨淨重	加入日期	
<新增>	C0001 (興行)	2023-04-14	20公斤	0		修改 刪除

取消 儲存

6. 點選製造紀錄旁的放大鏡，可搜尋已製造可交貨的產品，點選需交貨的產品，點選該產品已製造紀錄，再點選確定，資料傳回交貨登錄頁面。

產品查詢

查詢關鍵字

想找什麼，就輸入什麼。

查詢

產品名稱	包裝識別碼	自編碼	包裝形式
阿拉比卡掛耳包	4	7033782	10公克/包
豬油	3	12	250公克/盒
黑胡椒香鹽	1	1	100公克/袋

共 3 筆

取消 確定

製造記錄查詢

產品自編碼

7033782

產品名稱

阿拉比卡掛耳包

查詢關鍵字

想找什麼，就輸入什麼。

查詢

識別碼	申報日期	產品	批號	製造日期	有效期限	製造總淨重	交貨總淨重
1005	2023-04-01	(阿拉比卡掛耳包) 7033782	23042802	2023-04-07	2024-04-11	40公斤	0
1004	2023-04-01	(阿拉比卡掛耳包) 7033782	23042801	2023-04-02	2024-04-07	20公斤	0

共 2 筆

取消 返回 確定

7. 點選新增下游業者，填寫交貨登錄的出貨日期、出貨淨重、退貨淨重，點選儲存完成。

下游業者

+ 新增下游業者

識別碼	下游業者	交貨日期	交貨淨重	退貨淨重	加入日期
請新增下游業者。					

下游業者明細

* 下游業者

C0001 (新行)

Q

* 交貨日期

2023-04-14

📅

* 交貨淨重(公斤)

20

* 退貨淨重(公斤)

0

取消

確定

下游業者查詢

查詢關鍵字

想找什麼，就輸入什麼。

上/下游關係 ☐ 國內上游供應商 ☐ 國外上游供應商 ☒ 國內下游客戶 ☐ 國外下游客戶

查詢

識別碼	自編碼	登錄字號	名稱	縣市
11	T0003	A-10-00000-2	綠色有限公司	新竹市 東區
9	C0001	B-22-00000-4	新行	台中市 大里區
8	33	A-12-00000-6	家有限公司	台北市 萬華區
5	5	A-20-00000-5	全吃店	台北市 大同區

共 4 筆

取消

確定

8. 點選「匯出」，匯出交貨登錄清單 EXCEL。

交貨登錄

申報方式 ☒ 全部 ☐ 有交貨 ☐ 無交貨

申報日期 2022-01 ~ 2023-04

產品

製造記錄

查詢 交貨登錄 匯出 待申報查詢

	A	B	C	D	E	F	G
1	識別碼	申報日期	產品自編碼	製造批號	交貨淨重(公斤)	退貨淨重(公斤)	建立時間
2	1	2023-03-01	1	20230327	10	0	2023-03-27 17:04:00
3	2	2023-03-01	1	20230327	5	0	2023-03-29 15:13:00
4	3	2023-03-01	12	20230329	2	0	2023-03-29 15:54:00
5	4	2023-04-01	7033782	23042801	20	0	2023-04-28 09:29:00

9. 點選「待申報查詢」，系統顯示尚未完成交貨的原材料清單。

查詢 交貨登錄 匯出 待申報查詢

10. 點選「交貨登錄」按鈕，可進行該筆製造資料登錄；若製造紀錄無交貨，可點選「申報無交貨」按鈕，將申報方式設為無交貨。

待申報清單

識別碼	產品	批號	製造日期	有效期限	製造總淨重	交貨總淨重	
1	1 (黑胡椒香腸)	20230327	2023-03-27	2023-08-31	50公斤	15公斤	交貨登錄
2	12 (豬油)	20230329	2023-03-29	2023-12-30	5公斤	2公斤	交貨登錄
4	12 (豬油)	20220713	2023-02-27	2023-07-12	5公斤	0	交貨登錄
1005	7033782 (阿拉比卡掛耳包)	23042802	2023-04-07	2024-04-11	40公斤	0	交貨登錄

共 4 筆資料

關閉 申報無交貨

2.14 非追資料交換

1. 勾選我同意，並點選「開始資料交換」，將已建立 30 天前資料上傳至非追資料庫，並更新公司資料及工廠資料。

資料交換管理：

資料交換將進行下列事項：

- 將30天之前所建立的基本資料、申報資料，上傳至非追資料庫。
- 從非追資料庫下載最新的公司資料及工廠資料。
- 資料上傳完成後，非追系統將於**七日內**完成資料合併，屆時方可在非追系統業者前台查詢。

若欲進行資料交換，請點選同意後再按「開始資料交換」。

☒ 我同意